

Filudtræk (Danske Stednavne)

Siden beskriver filudtræk, der udstilles på Datafordeleren fra Danske Stednavne.

Få en introduktion til **Filudtræk på Datafordeleren**, hvis du har brug for en generel og mere teknisk indføring i filudtræk på Datafordeleren.

Få en guide til at downloade og opsætte abonnementer på filudtræk i Selvbetjeningen i **Guide til filudtræk på Selvbetjeningen**.

Sideinformation

Oprindelig kilde	Datafordeleren
Forfatter	Datafordeleren
Oprettet	Sept 17, 2019
Version	1.0
Ændret	Oct 31, 2023
Sidehistorik	<ul style="list-style-type: none">Se sidehistorik

- Generelt for Danske Stednavne filudtræk
- Guides til Danske Stednavne filudtræk
 - Hent et prædefineret filudtræk
- DKstednavneBearbejdedeNohist
 - Prædefineret filudtræk
 - DKstednavneBearbejdedeNohist_GML_HF
 - DKstednavneBearbejdedeNohist_GPKG_HF
 - DKstednavneBearbejdedeNohist_GML321
 - DKstednavneBearbejdedeNohist_SHP
 - DKstednavneBearbejdedeNohist_TAB

Generelt for Danske Stednavne filudtræk

[Til toppen](#)

Registrernavn i Selvbetjeningen	STEDNAVN
DLS version	2.20
Tjenesteversion ("udgave" i Selvbetjeningen)	2.18
Sikkerhedszone	0 – Indeholder ikke fortrolige eller følsomme data
Adgangsniveau	Kendt bruger – der skal oprettes en webbruger og tjenestebruger med brugernavn og adgangskode.
Tværgående	Nej
Dato- og tidsformat	Datoformat følger ISO 8601 Date and time format . Alle datoer skrives med andre ord i formatet yyyy-mm-ddTHH:MM:SS.ssssss, hvor tidsangivelsen kan udelades. Tidszonen kan angives enten ved (2019-02-05T07:50:14.687580+01:00 (for normaltid/vintertid)), (2019-07-05T07:50:14.687580+02:00 (for sommertid)) eller ved at benytte Z (2019-07-05T07:50:14.687580Z).

Projektioner

Projektion	Beskrivelse
25832	UTM Zone 32 ETRS89

Guides til Danske Stednavne filudtræk

[Til toppen](#)

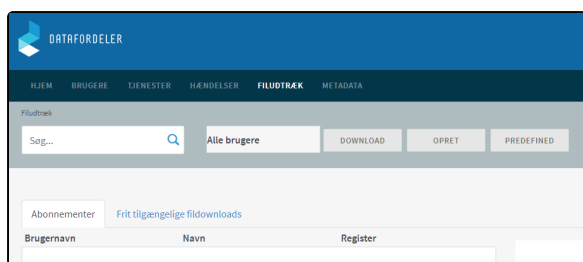
Disse guides forudsætter, at du via datafordeler.dk har oprettet en webbruger og en tilknyttet tjenestebruger, som skal anvendes til at bestille filudtræk.

Du kan finde guides til, hvordan du opretter en webbruger og tjenestebrugere på Datafordelerens hjemmeside <https://datafordeler.dk/vejledning/brugeradgang/>

Hent et prædefineret filudtræk

Når du har oprettet et abonnement på et prædefineret filudtræk, vil du modtage det senest oprettede filudtræk.

Vælg FILUDTRÆK i den øverste menu, vælg herefter PREDEFINED



Der fremkommer en liste med alle de faste udtræk, som Datafordeleren udstiller.

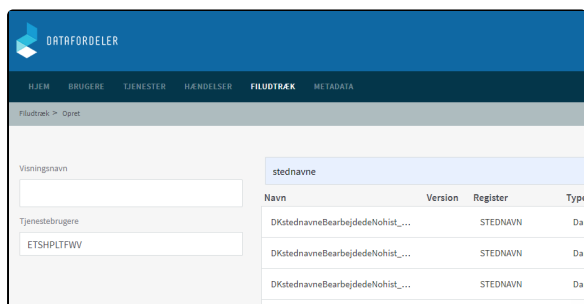
Du kan sortere i alle de udtræk, der udbydes, ved fx at fremsøge de udtræk, der vedrører Danske Stednavne.

Eksemplet viser søgeresultatet for en søgning på stednavne.

Vælg et sigende visningsnavn.

Du kan vælge at hente filudtræk i følgende tre formater; GML321, SHP og TAB.

Markere det ønskede udtræk og klik NÆSTE.



Visningsnavn

Visningsnavn er filnavnet til dit udtræk. Datafordeleren supplerer selv navnet med dato og tidspunkt for udtrækket.

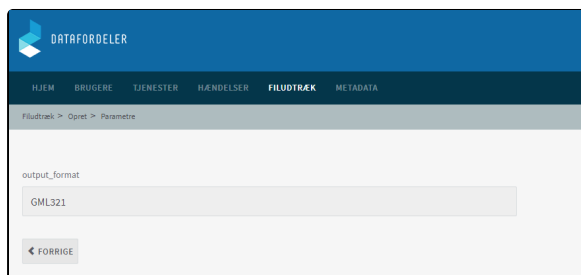
Fx: "Testforsoeg_21_20200315141312"

Datafordeleren skifter selv eventuelle mellemrum ud med "_" og danske bogstaver ud med omskrivninger (aa, æ eller oe), når den genererer din fil, men det får du ikke at vide.

Datafordeleren tjekker ikke her, om der er andre ulovlige tegn i navnet. Hvis dette er tilfældet, får du det først at vide, når du har hentet filen, så anvend KUN: Danske bogstaver, tal og mellemrum.

Du får nu en oversigt, hvor du kan se, at filudtrækket i dette eksempel bliver leveret i GML321.

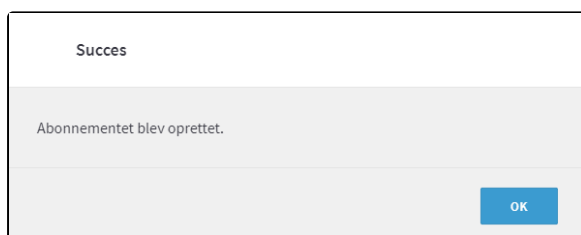
Det er ikke muligt at ændre på dette parameter.



Acceptér ved at klikke GEM

Du modtager en bekræftelse på, at dit abonnement er oprettet.

Klik på OK



Når Datafordeleren har produceret dit filudtræk, modtager du en email, som oplyser, at du kan hente dit filudtræk på Datafordelerens FTP-server.

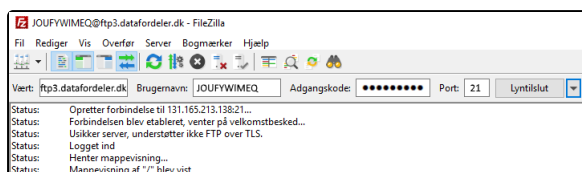
Et eksempel på en email fra Datafordeleren.



For at kunne hente filer fra en FTP-server, skal du have installeret en FTP-klient på din PC (eksempel på gratis løsninger: FileZilla, CoffeCup Free FTP, WinSCP).

Når Datafordeleren har produceret dit filudtræk, modtager du en email, som oplyser, at du kan hente dit filudtræk på Datafordelerens FTP-server.

Du skal bruge adressen på FTP-serveren, som er angivet i mailen, du har modtaget. I din FTP-klient skal du også angive dit tjenestebrugernavn og adgangskode foruden portnummer, som er 21.



Abonnementet på et PRÆDEFINERET udtræk har et fast interval på 7 dage, så du vil modtage nyeste udtræk genereret tidligt mandag morgen.

Ønsker du kun et enkelt filudtræk, så anbefaler vi, at du sletter dit abonnement så snart, at du har modtaget dit filudtræk.

[Til toppen](#)

DKstednavneBearbejdedeNohist

Udtrækket er landsdækkende og der er kun tale om de aktuelle bearbejdede stednavne (der findes også en WFS-tjeneste, som viser de ubearbejdede stednavne fra Indberetningsportalen).

Prædefineret filudtræk

Hvis du har behov for et aktuelt udtræk af Danske Stednavne er den prædefinerede tjeneste den mest effektive måde at hente det på.

DKstednavneBearbejdedeNohist_GML_HF

Tjenestenavn	DKstednavneBearbejdedeNohist_GML_HF
Tjenestevisningsnavn	DKstednavneBearbejdedeNohist_GML_HF
Navn på Datafordeler.dk	Danske Stednavne Prædefineret GML_HF
Format	GML321 (v3.2.1)
Minimumsinterval for abonnement	Ugentligt
Lagringstid for udtræk	7 dage
Arkiveringstid	7 dage
Forventes klar	Mandag 04:00:00

DKstednavneBearbejdedeNohist_GPKG_HF

Tjenestenavn	DKstednavneBearbejdedeNohist_GPKG_HF
Tjenestevisningsnavn	DKstednavneBearbejdedeNohist_GPKG_HF
Navn på Datafordeler.dk	Danske Stednavne Prædefineret GPKG_HF
Format	GPKG
Minimumsinterval for abonnement	Ugentligt
Lagringstid for udtræk	7 dage
Arkiveringstid	7 dage
Forventes klar	Mandag 04:00:00

DKstednavneBearbejdedeNohist_GML321

Tjenestenavn	DKstednavneBearbejdedeNohist_GML321
Tjenestevisningsnavn	Danske stednavne, bearbejdede - uden historik
Navn på Datafordeler.dk	Danske Stednavne Prædefineret GML
Format	GML321 (v3.2.1)
Minimumsinterval for abonnement	Ugentligt
Lagringstid for udtræk	7 dage

Arkiveringstid	7 dage
Forventes klar	Mandag 04:00:00

DKstednavneBearbejdedeNohist_SHP

Tjenestenaavn	DKstednavneBearbejdedeNohist_SHP
Tjenestevisningsnavn	Danske stednavne, bearbejdede - uden historik
Navn på Datafordeler.dk	Danske Stednavne Prædefineret SHAPE
Format	SHP (Esri Shape)
Minimumsinterval for abonnement	Ugentligt
Lagringstid for udtræk	7 dage
Arkiveringstid	7 dage
Forventes klar	Mandag 04:00:00

DKstednavneBearbejdedeNohist_TAB

Tjenestenaavn	DKstednavneBearbejdedeNohist_TAB
Tjenestevisningsnavn	Danske stednavne, bearbejdede - uden historik
Navn på Datafordeler.dk	Danske Stednavne Prædefineret TAB
Format	TAB (MapInfo)
Minimumsinterval for abonnement	Ugentligt
Lagringstid for udtræk	7 dage
Arkiveringstid	7 dage
Forventes klar	Mandag 04:00:00
